ONLINE

Trail in hand D

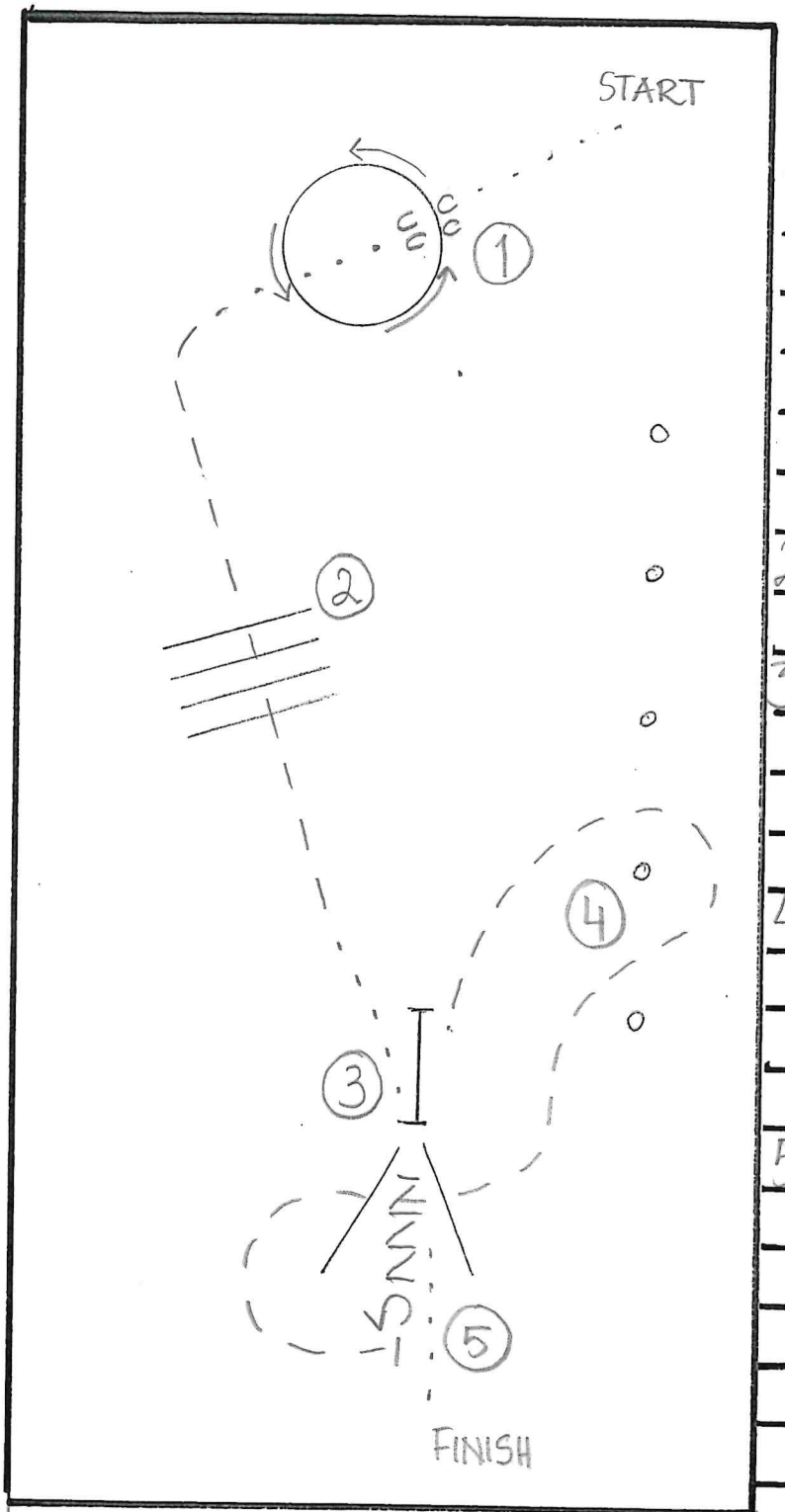

. . . . . SKRITT
— — — — JOG
BACKA
VÄND
X FILMARENS POS.

1. Lime circle. Skritta in. ställ framhovarna inne i, och bakhovarna utanför. Flytta hästen ett varv åt höger. Skritta sedan rakt igenom cirkeln.

2. Jogbommar

3 Skritt upp till grind. Hantera grind med vänster hand.

4 Jogserpentin mellan koner, över bommar. Stop.

5. Vänd åt valfritt håll Backa in mellan bommar. Skritt ut.

Till hinder #1 kan man använda t.ex kalk eller sågspån för att markera cirkeln.

ONLINE

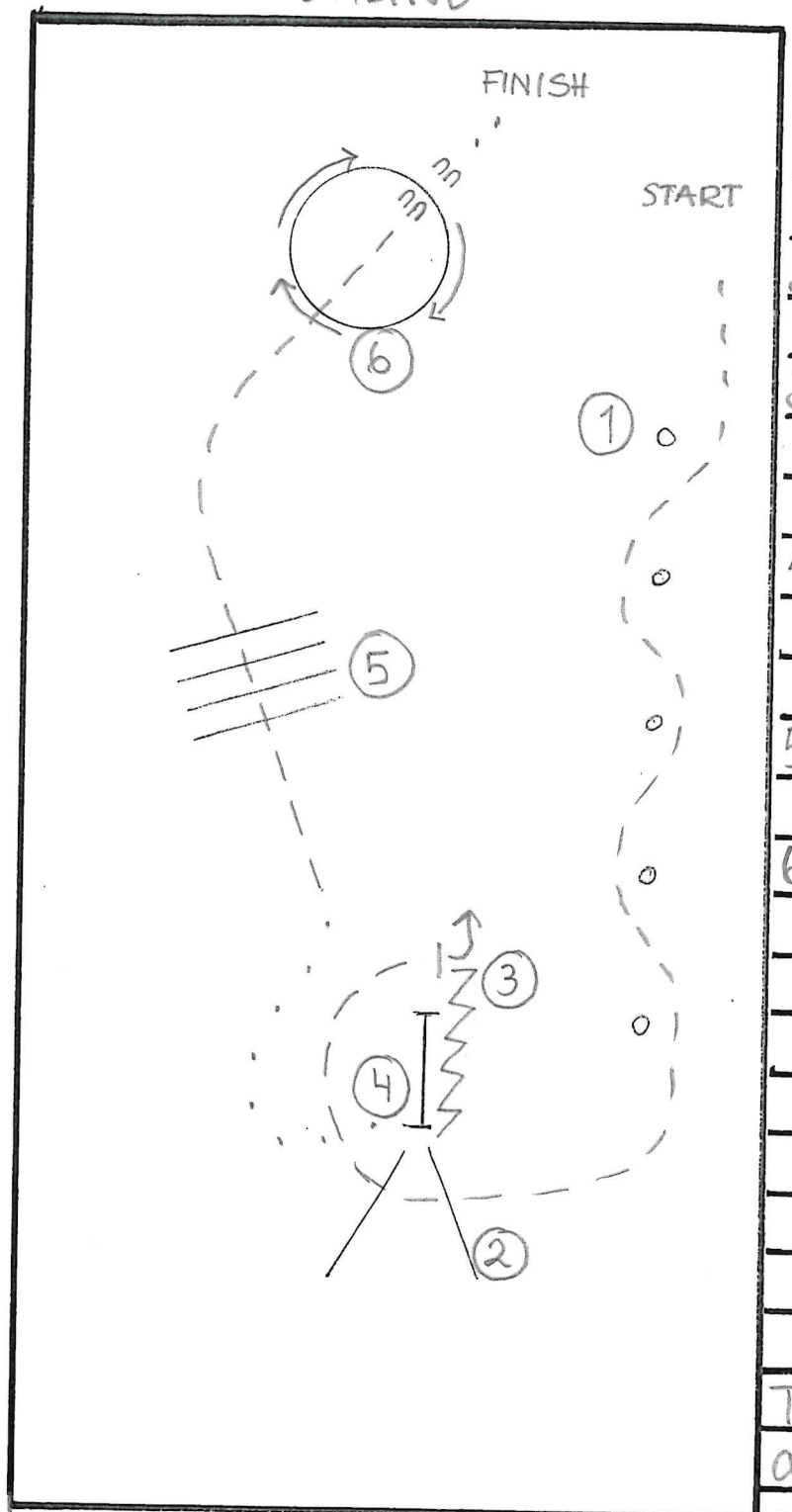

SKRITT
JOG
BACKA
VÄND
X FILMARENS POS.

Trail in hand C

1. Serpentin i jog.
2. Jogbommar.
3. Stop. Vänd vänster. Backa.
4. Grind. Hantera med vänster hand.
5. Skritt. Jog. Bommar.
6. Lime circle.
   Jog in i cirkeln.
   Stop. Bakhovarna inuti cirkeln, framhovarna utanför.
   Flytta hästen ett varv åt höger.
   Skritt ut ur cirkeln.

Till hinder #6 kan man använda t.ex kalk eller sågspån för att "rita upp" cirkeln.

ONLINE

TRAIL D

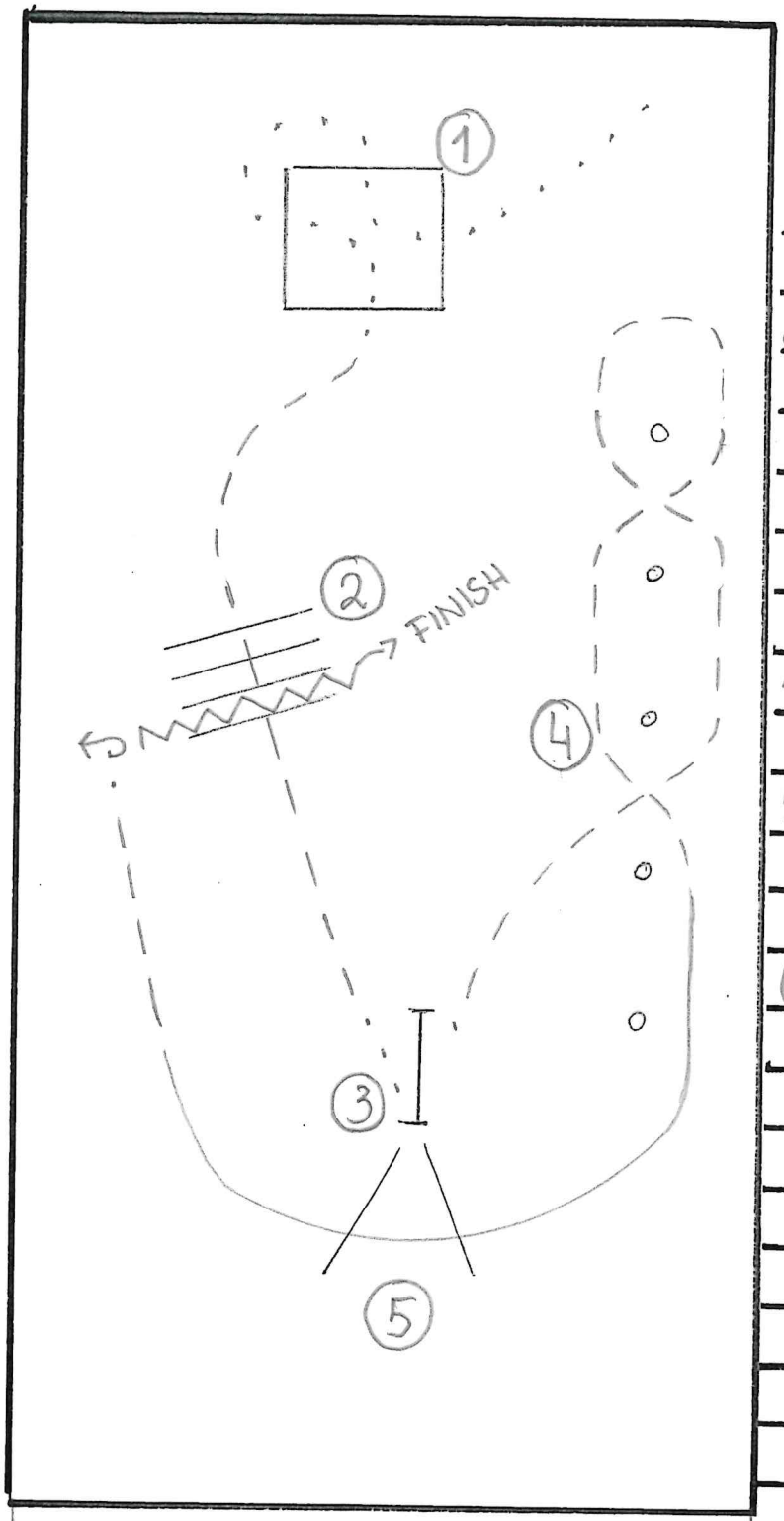

1. Skritta genom hörnen på boxen.
2. Jog, bommar
3. Jog, skritt upp till grind. Hantera grinden med vänster hand.
4. Jog serpentin
5. Höger galopp över bommar.
6. Jog. Stop. Vänd vänster. Rygga mellan bommar. Vänd höger.

SKRITT

JOG

GALOPP

RYGGA

VÄND

X = Filmarens position

ONLINE

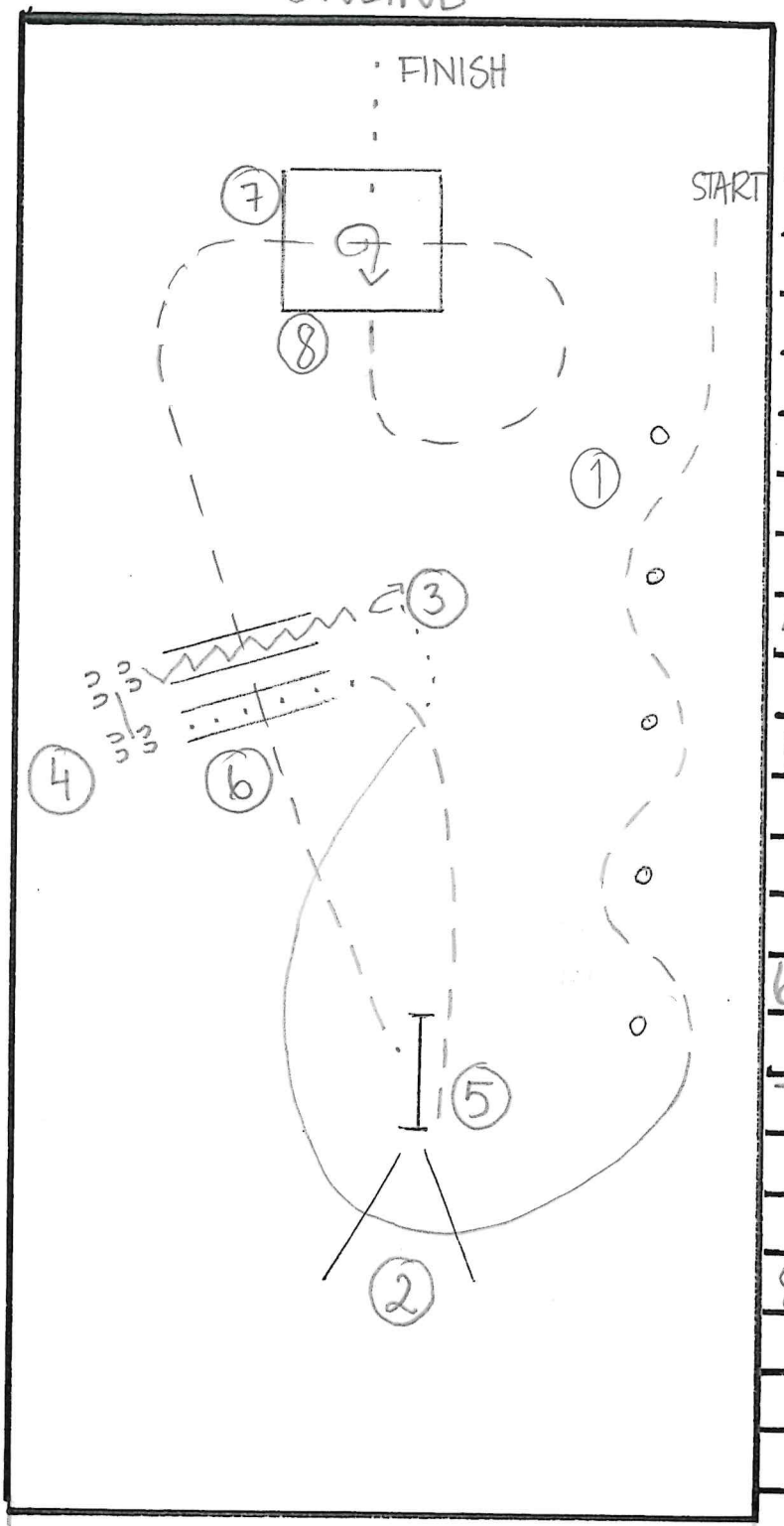

TRAIL C

1. Jogserpentin
2. Höger galopp över bommar.
3. Hö. galopp. Skritt. Stop Vänd höger. Rygga.
4. Sidepass åt höger.
5. Skritt. Jog - upp till grind. Hantera grinden med höger hand.
6. Jog. Bommar.
7. Jog. Genom boxen in i boxen. Stop
8. 360° vändning åt höger. Skritta ut ur boxen.

X = Filmarens position

ONLINE

Showmanship at Halter D

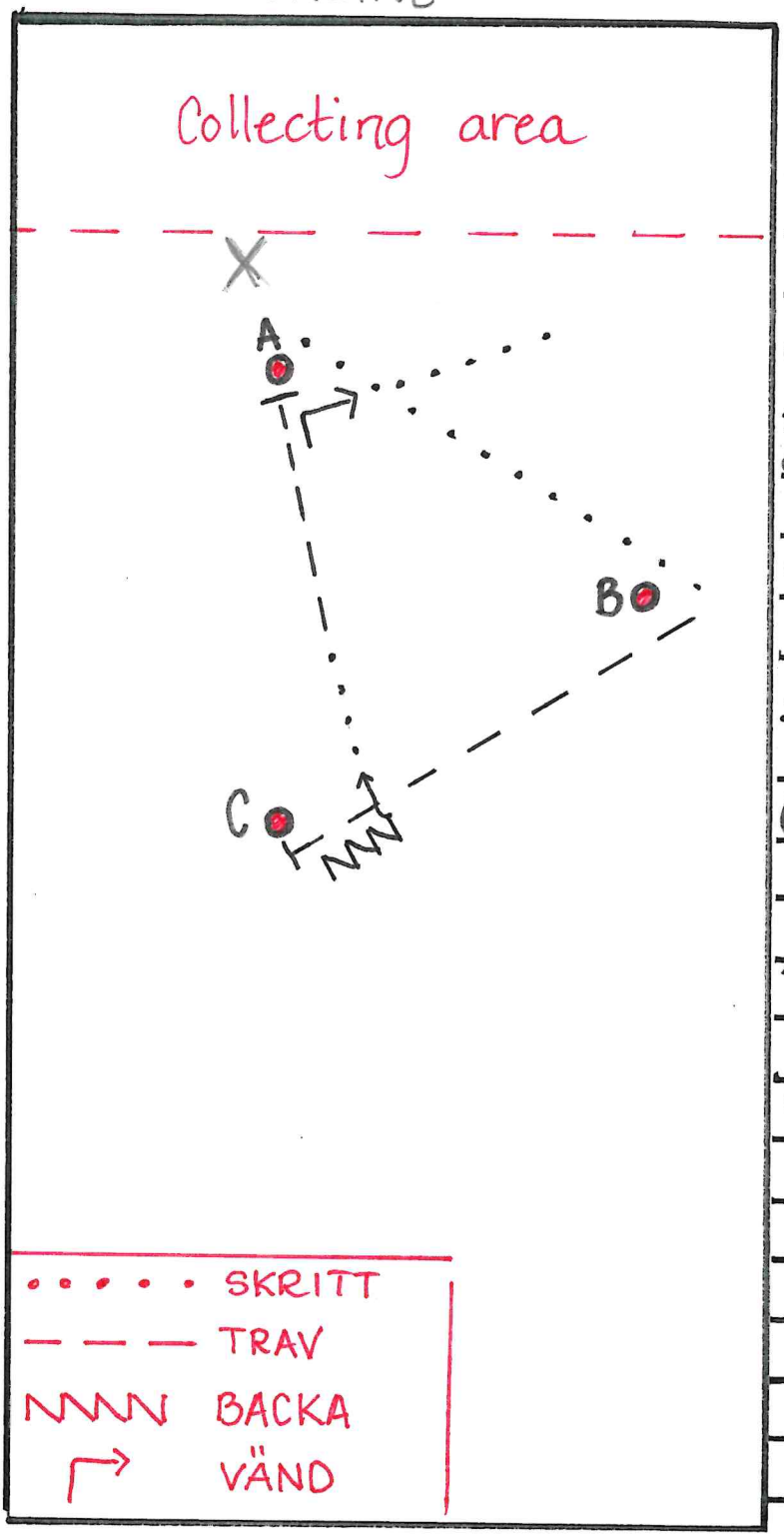

1. Stå uppställd vid A. Skritta till B.
2. Trav till C. Stop.
3. Backa ca 1 hästlängd.
4. Vänd höger. Skritt.
5. Trav. Stop.
6. Ställ upp för inspektion, vid A.
7. Inspektion
8. Vänd 90° åt höger. Skritt.

X = Filmarens position

ONLINE

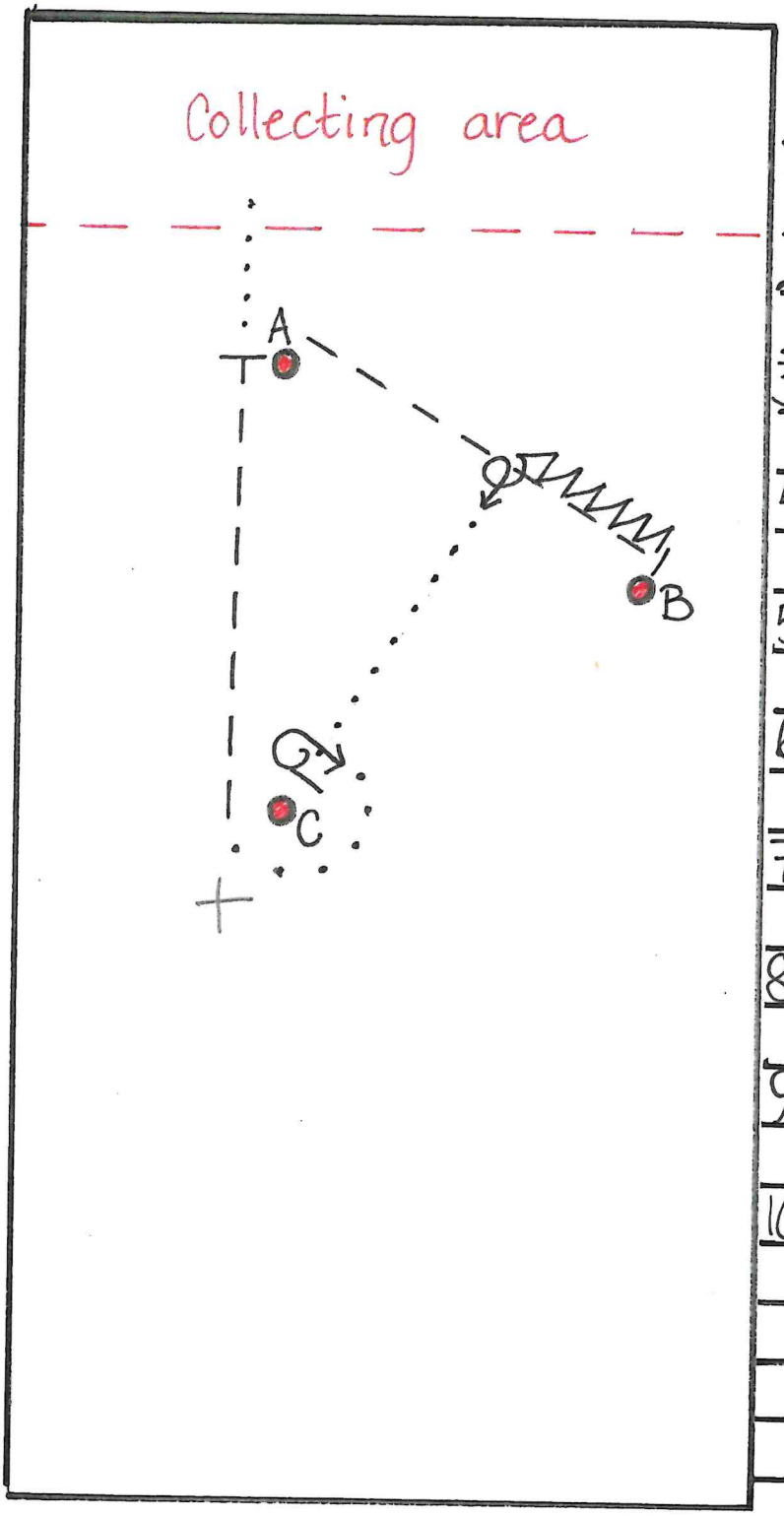

Showmanship at Halter C

1. Stå uppställd vid A.
2. Trav till B. Stop.
3. Backa till mitt för C.
4. Vänd 1 ¼ varv åt höger.
5. Skritta till C. Stop.
6. Ställ upp för inspektion.
7. Inspektion
8. Vänd ¾ varv åt höger.
9. Skritt runt kon C.
10. Trav. Stop.
    Skritt.

Skritt
Jog
Backa
Vänd
X Filmarens position

ONLINE

W. Horsemanship D

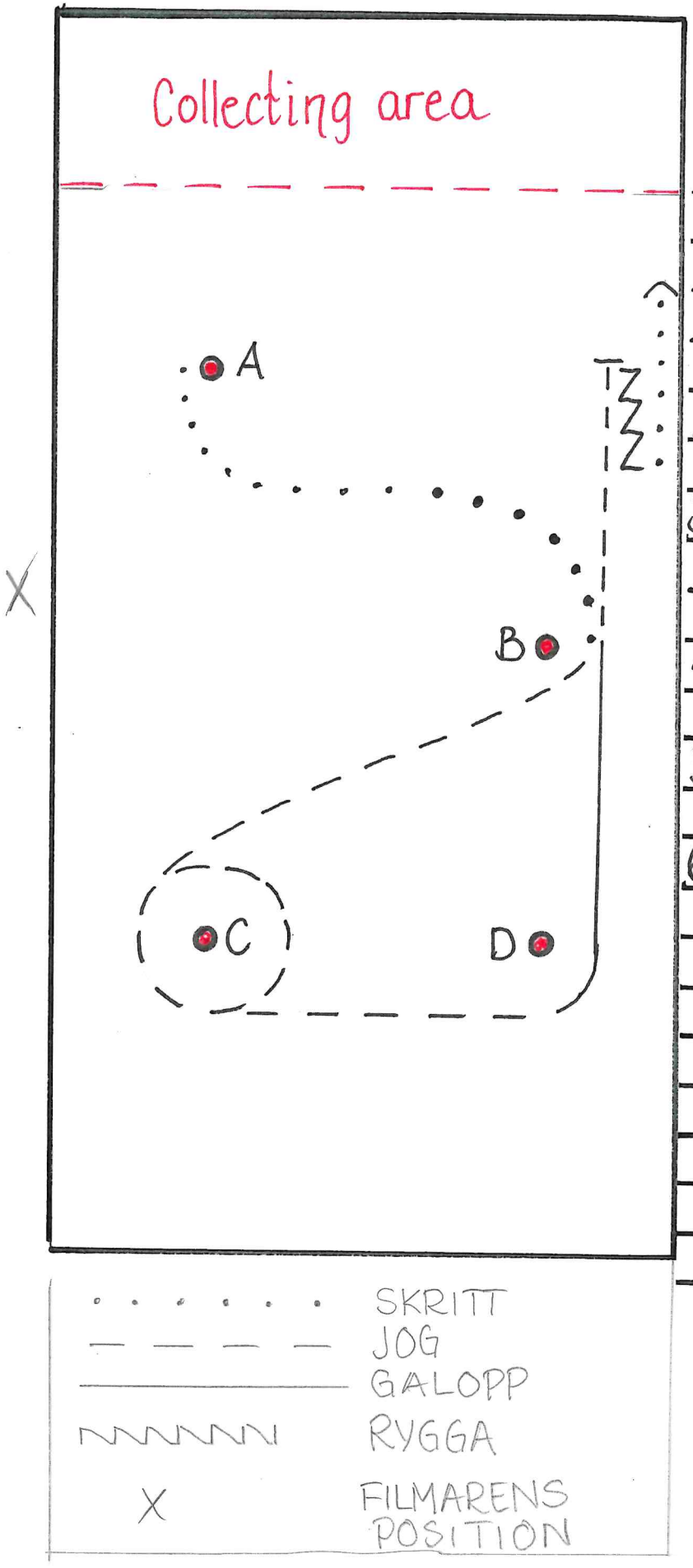

1. Stilla vid A. Skritta i en båge åt vänster. Ökad skritt i en båge åt höger, till B.
2. Jog
3. Cirkel åt vänster runt C. Jog till D.
4. Vänster galopp.
5. Jog. Stop.
6. Rygga ca 1 hästlängd

Skritt

ONLINE

W. Horsemanship C

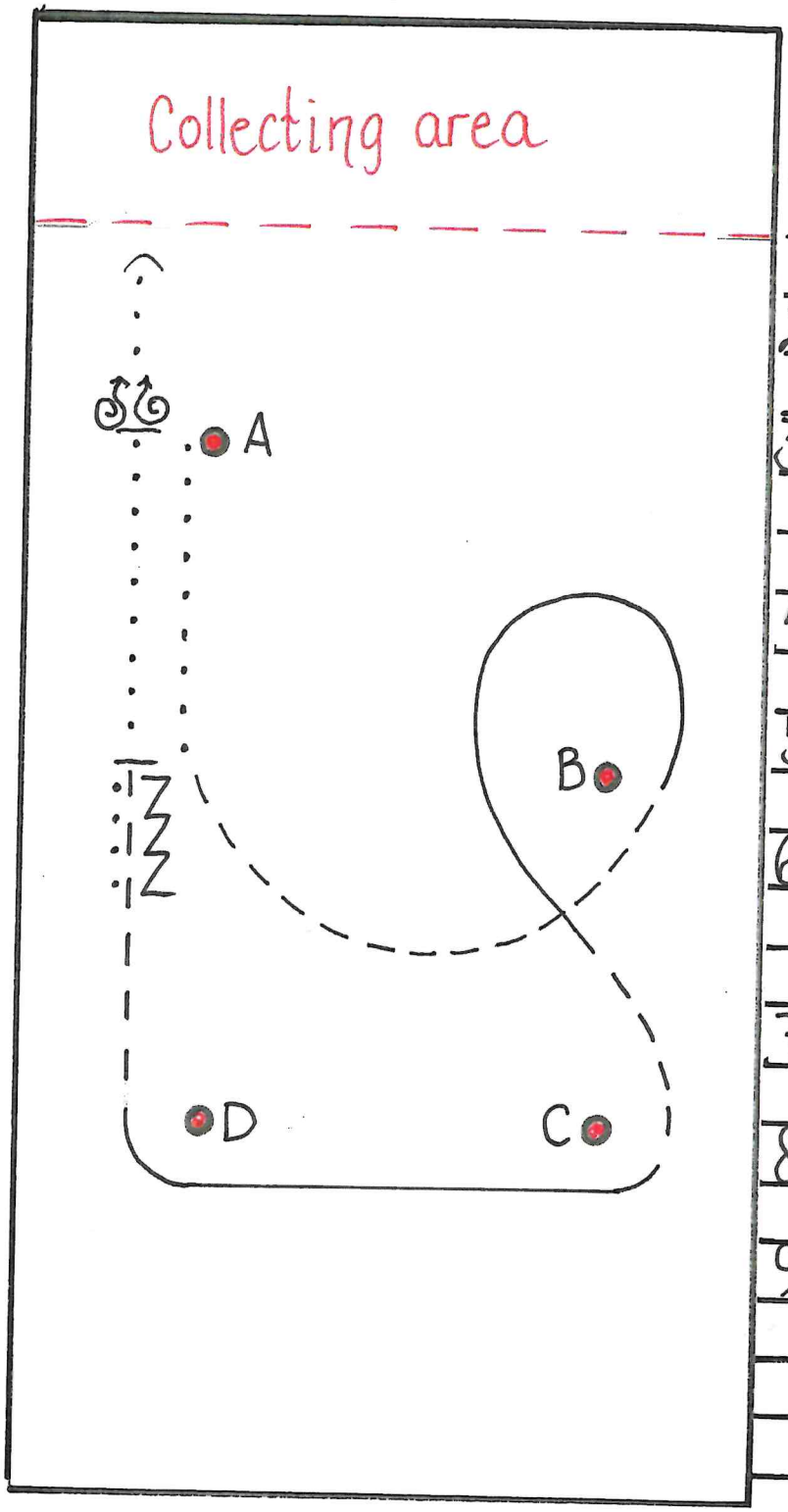

1. Skritta tills du är mitt för B.
2. Jog. Båge mot B.
3. Vänster galopp. Runda kon B.
4. Jog.
5. Höger galopp till D.
6. Jog tills du är mitt för B. Stop.
7. Rygga ca 3 meter.
8. Skritt till A. Stop.
9. Vänd 1 varv höger + 1 varv vänster, på bakdelen.

Skritt

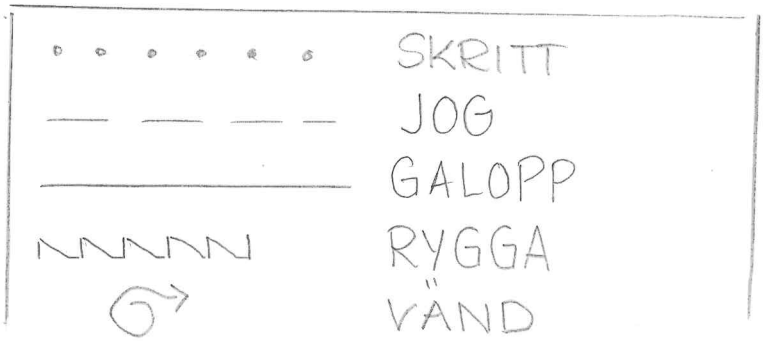

X = Filmarens position

WR D mö 13

WR C mö 9

RE D mö 13

RE C mö 11

RR D mö 2

RR C mö 4

Alla mönster är tagna ur WRAS regelbok från 2025.